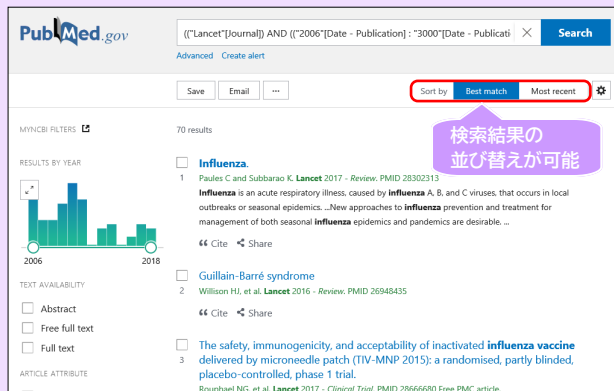


### Step 3 検索結果の表示・確認



気になる論題があれば、論題(青字部分)をクリックすると詳細ページに移動します。

雑誌名、巻号、ページ、発行年



### Step 4 論文本文を入手する

詳細ページの右側にFull text linksのアイコンがある場合、「Free Article」や「Free PMC Article」と表示されているものは、無料で論文全文を見ることができます。  
“Free”という単語が入ってなくても、本学が契約している電子ジャーナルにリンクして全文を見ることが可能なものもあります(ログインを要求される場合は契約対象外です)。  
※本学契約電子ジャーナルは学内LANにつながったPCから、ご利用いただけます。

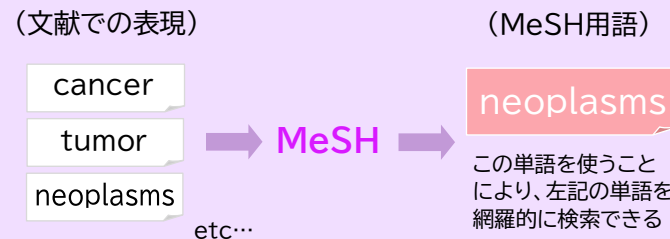
Full text linksのアイコンがない、あるいはアイコンはあるがPDFが無料公開されていない場合は、雑誌名や巻号、ページの情報を記録しておき、本学に冊子体の所蔵がないかをOPACで検索してください。本学に所蔵がなければ、相互利用サービスをご利用ください。

(詳細は「図書館利用ガイド2 相互利用サービス」参照)

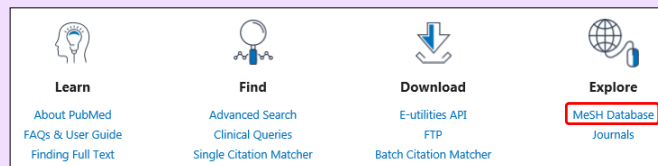
### MeSHを用いた検索

MeSHとは、*Medical Subject Headings*(医学主題見出し)の略称であり、PubMedに登録されている同概念の医学用語を一度に検索してくれる統制用語集です。

ex)「癌」に関する論文を調べたいとき



### MeSH用語を選んで検索する



トップページのメニューから「MeSH Database」をクリックし、遷移したページの検索ボックスにキーワードを入力して「Search」をクリックします。



## 図書館利用ガイド PubMed



PubMedは、世界の主要医学系雑誌に掲載された文献を検索可能なデータベースです。アメリカ国立医学図書館(NLM)内の国立生物科学情報センター(NCBI)が作成し、インターネット上で無料公開されています。

### PubMedへのアクセス方法

大阪電気通信大学 図書館



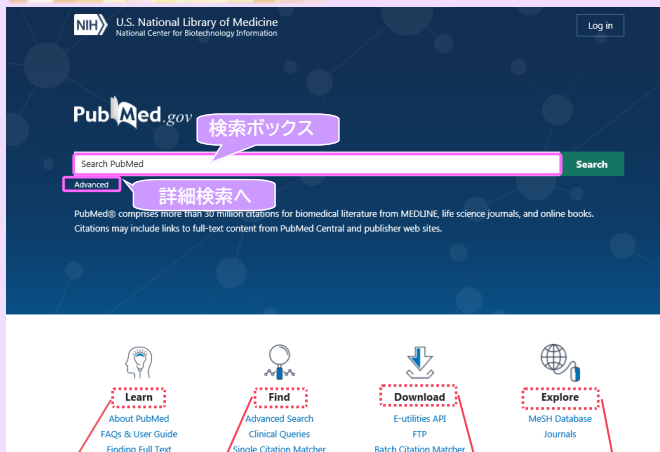
図書館HP <http://www.lib.osakac.ac.jp>



スマホや自宅PCを使って検索サイトで「PubMed」と検索してもアクセスできます!

大阪電気通信大学図書館 発行 2020.4.1

## PubMedの画面説明



学ぶ	見つける	ダウンロード	文献探索
▼PubMedについて ▼よくある質問 ▼全文を探す	▼詳細検索 ▼臨床医学領域におけるEBM文献検索 ▼特定論分の簡単検索	▼インターフェイスを利用せずデータを取り込む ▼FTPサーバから取り込む ▼複数論文の書誌一括検索	▼MeSHデータベース ▼Journalsデータベース

## 基本の検索



### Step 1 キーワードで検索する

ex) インフルエンザのワクチンに関する文献を探す



PubMedで検索を行う際は、検索語は英語のみなので辞書などを使って、キーワードを英語に置き換えます。

キーワードの influenza vaccine を検索ボックスに入力し、**Search** をクリックします。

→検索結果が表示されます。

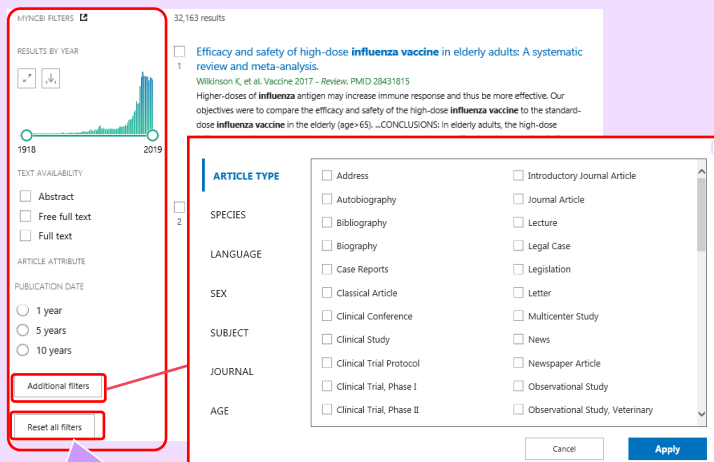
### Step 2 検索結果を絞り込む

検索結果が多い時は、**Filters** または **Advances Search** で件数を絞り込みます。

### 1. Filtersを使う方法

検索を実行すると画面左側にFilterの項目が表示されます。filterでは、雑誌の出版年、出版形態(論文の種類)、使用言語、性別、年齢、抄録の有無などで検索結果を絞り込むことができます。

初期設定ではよく使用されるFilterが表示されています。Filter項目の下にある**Additional filters**をクリックするとほかのFilterを表示します。Filter機能は解除するまでその設定が有効です。Filterを解除するには、**Reset all filters**をクリックします。



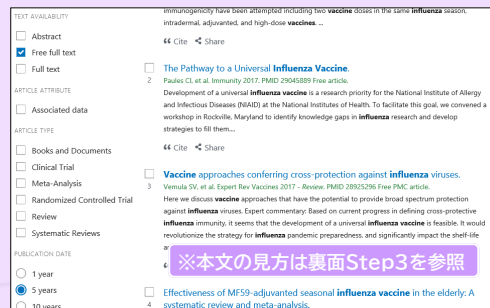
Filter設定を解除

ex) 「過去5年間」に書かれた「無料で全文が読める」文献に限定

TEXT AVAILABILITY:  
**Free full text**

PUBLICATION DATE:  
**5years**

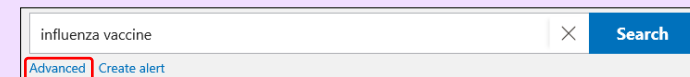
を選択(☑がつく)



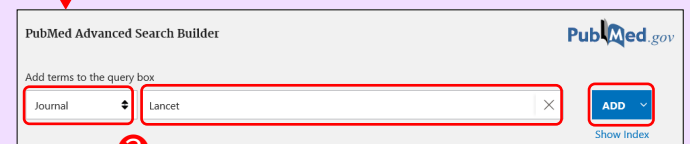
## 2. Advanced Searchを使う方法

ここでは論題中に使用された言葉のみを検索する、あるいは雑誌名に限定をした検索を行うなど、検索フィールドを指定した検索ができます。

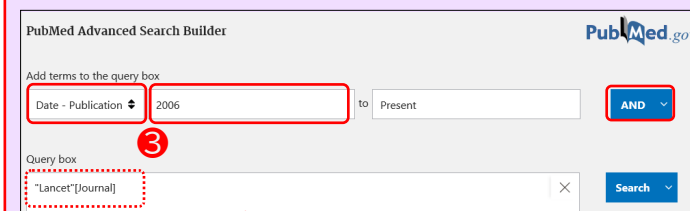
ex) 「Lancet」という学術雑誌に掲載された「2006年以降出版」の文献に限定



① 検索ボックスの下にある「Advanced」をクリックします。

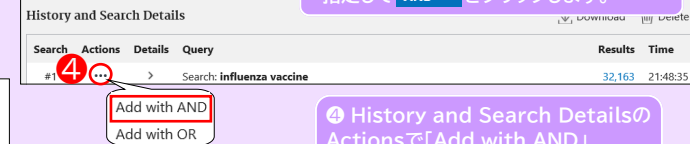


② Add terms to the query boxで「Journal」を選択し、「Lancet」と入力して **ADD** をクリックするとQuery boxに入ります。

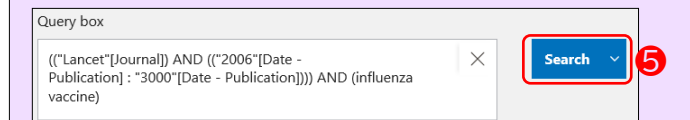


(②で入力された検索条件)

③ ②と同様に「Date-Publication」を選択し、日付を「2006 to Present」に指定して **AND** をクリックします。



④ History and Search DetailsのActionsで「Add with AND」を選択します。



⑤ Query boxに「influenza vaccine」が入力されたのを確認し、**Search** をクリックします。